

ČESKÉ REPUBLIKY

STÁTNÍ POKLADNA

Integrovaný informační systém Státní pokladny (IISSP)

Ing. Miroslav Kalousek ministr financí

Praha 17.12.2012





účetních informací státu

Integrovaný informační systém Státní pokladny (IISSP)



systém Realizace rozpočtu-Platební styk (RISRE-PS) (CSÚIS)

Rozpočtový informační systém Realizace rozpočtu-Rozpočtová opatření (RISRE-ROP)

Rozpočtový informační systém Příprava rozpočtu (RISPR)



ČESKÉ REPUBLIKY

Projekt IISSP – aktuální informace

Příprava státního rozpočtu

- návrh státního rozpočtu byl sestaven v IISSP
- je otevřen 9. běh přípravy SR určený pro zapracování změn z projednávání v PSP ČR

Realizace rozpočtu – Rozpočtová opatření a Platební styk

- dokončujeme zapracování poznatků z pilotního provozu
- IISSP je technicky připraven na rutinní start k 1.1.2013
- probíhá školení, technická a metodická podpora Organizačních složek státu (OSS) při připojování k IISSP
- stav připravenosti jednotlivých OSS je různý, pracujeme i individuálně

Centrální systém účetních informací státu

 v rutinním provozu (finanční a účetní výkazy, operativní účetní záznamy, pomocný analytický přehled – poprvé v červenci 2012)



ČESKÉ REPUBLIKY

Data v IISSP

Základní zdroje dat v IISSP

CSÚIS

- finanční výkazy
- účetní výkazy

RIS

- rozpočtové informace
- schválený rozpočet
- rozpočet po změnách
- konečný rozpočet
- skutečnost (čerpání)





ČESKÉ REPUBLIKY

Data v IISSP

Organizace

CSÚIS – vybrané účetní jednotky – cca 17.500 jednotek - organizační složky státu, kraje, obce, dobrovolné svazky obcí, příspěvkové organizace

RIS – organizační složky státu

Struktura a detail dat:

CSÚIS – definováno předávanými výkazy (vyhlášky)

RIS – definováno tzv. Identifikací koruny – vyhláška o rozpočtové skladbě



ČESKÉ REPUBLIKY

Data v IISSP

Frekvence aktualizace CSÚIS – výkazy

- předávány čtvrtletně
- termíny předávání dle vyhlášky obvykle 20 25 dní po skončení období
- publikace pro veřejnost cca 30 40 dní po skončení období

RIS - transakční data

- **informace o rezervacích** zpočátku měsíční aktualizace (1-2 dny po skončení období). Cílový stav týdenní aktualizace
- informace o skutečném čerpání měsíční aktualizace vázáno na provedení závěrky a přeúčtování skutečnosti – v návrhu vyhlášky do 4 dnů po skončení měsíce
- průběžné informace (bez provedení přeúčtování skutečnosti) cílový stav týdenní aktualizace



ČESKÉ REPUBLIKY

Portál pro veřejnost

- přístup bez autorizace
- pravidelná automatizovaná aktualizace dat
- dva režimy reportingu
 - statické informace připravené sestavy
 - dynamický reporting napojení na OLAP (Online Analytical Processing) server - umožňuje multidimenzionální analýzu dat. Zahrnuje funkce jako rozpad dle určitých dimenzí, filtrování, "rozklikávání", zobrazení pomocí grafu a další. OLAP server získává data z datového skladu
- čtyři základní bloky
 - úvod
 - státní rozpočet (organizační složky státu) zdroj dat CSÚIS a RIS
 - územně samosprávné celky zdroj dat CSÚIS
 - analytické reporty zdroj dat CSÚIS a RIS





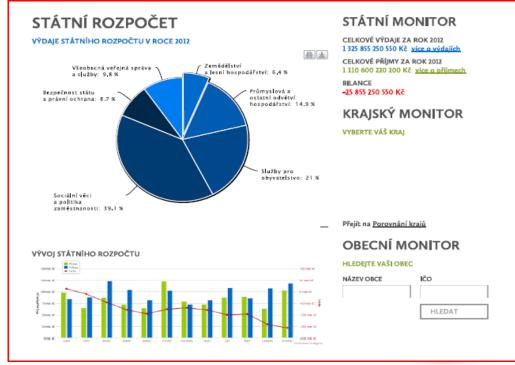
ČESKÉ REPUBLIKY

Portál pro veřejnost – Úvod

- popis samotného portálu
- odkazy do jednotlivých bloků portálu
- přehled aktualit

grafická vizualizace důležitých ukazatelů státního rozpočtu pro

uplynulé období





ČESKÉ REPUBLIKY

Portál pro veřejnost – Státní rozpočet

- hierarchie kapitol a OSS "Organizační rozklikávací rozpočet"
- pro každou úroveň (Stát / Kapitola / OSS) ukazatele:
 - schválený rozpočet
 - rozpočet po změnách
 - konečný rozpočet
 - skutečnost
 - rozdíl (nebo plnění v %)

U konkrétní kapitoly lze získat detailnější přehled hlavních ukazatelů rozpočtu na úrovni agregace druhového a odvětvového třídění výdajů a příjmů rozpočtu. Informace o Pokladním plnění státního rozpočtu





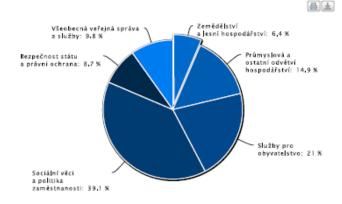
ČESKÉ REPUBLIKY

Portál pro veřejnost – Státní rozpočet

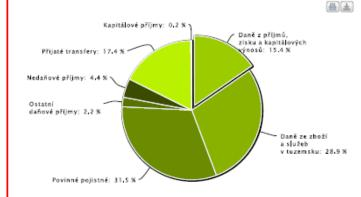
PŘEHLED STÁTNÍHO ROZPOČTU

Monitor Státního rozpočtu přehledně zobrazuje příjmy a výdaje státu v dělení dle jednotlivých kapitol státního rozpočtu a dále dle druhů jednotlivých výdajů.

VÝDAJE STÁTNÍHO ROZPOČTU V ROCE 2012



PŘÍJMY STÁTNÍHO ROZPOČTU V ROCE 2012



ROZPOČET STÁTU

CELKOVÉ VÝDAJE ZA ROK 2012 1 325 855 250 550 Kč více o výdajích

CELKOVÉ PŘÍJMY ZA ROK 2012 1 110 600 220 200 Kč více o příjmech

BILANCE -25 855 250 550 Kč

VÝDAJE KAPITOL STÁTNÍHO ROZPOČTU

LOCK AUT

KAPITOLA	VÝDAJE (v tis. Kč)		
Ministerstvo práce a sociálních věcí	476 344 408,12		
Ministerstvo financí	197 362 008,50		
Ministerstvo školství, mládeže a tělovýchovy	124 266 208,01		
Ministerstvo dopravy	63 726 988,85		
Ministerstvo vnitra	59 464 344,51		
Ministerstvo zemědělství	52 858 668,12		
Ministerstvo obrany	50 844 962,05		
Ministerstvo pro místní rozvoj	34 804 080,98		
Ministerstvo spravedInosti	20 917 588,81		
Ministerstvo průmyslu a obchodu	17 031 938,86		
Ministerstvo životního prostředí	14 838 924,37		
Ministerstvo zdravotnictví	9 422 447,22		
Ministerstvo kultury	7 706 358,50		
Ministerstvo zahraničních věcí	6 362 897,57		
Ostatní	20 841 656,65		





ČESKÉ REPUBLIKY

Portál pro veřejnost – ÚSC

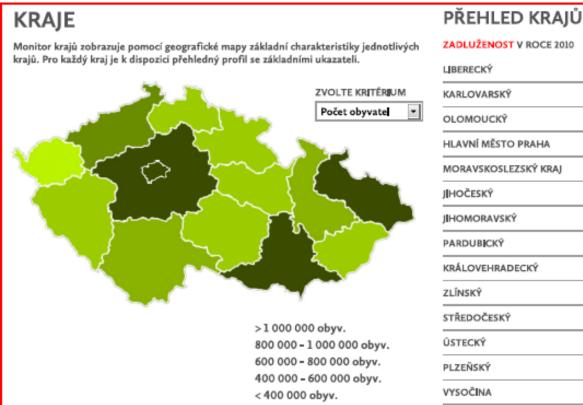
- navigace pomocí mapy
- profil účetní jednotky
- základní účetní a finanční ukazatele (např.):
 - příjmy a výdaje
 - aktiva
 - zadluženost
 - likvidita
 - podíly ukazatelů na 1 obyvatele
 - atd.





ČESKÉ REPUBLIKY

Portál pro veřejnost – ÚSC



OLOMOUCKÝ	-11,4 %
HLAVNÍ MĚSTO PRAHA	-11,3 %
MORAVSKOSLEZSKÝ KRAJ	-11,3 %
I HOČESKÝ	-10,9 %
IHOMORAVSKÝ	-10,7 %
PARDUB I CKÝ	-10,6 %
KRÁLOVEHRADECKÝ	-9,3 %
ZLÍNSKÝ	-8,8 %
STŘEDOČESKÝ	-8,5 %
ÚSTECKÝ	-7,6 %

-19,4 %

-11,5 %

-7,4%

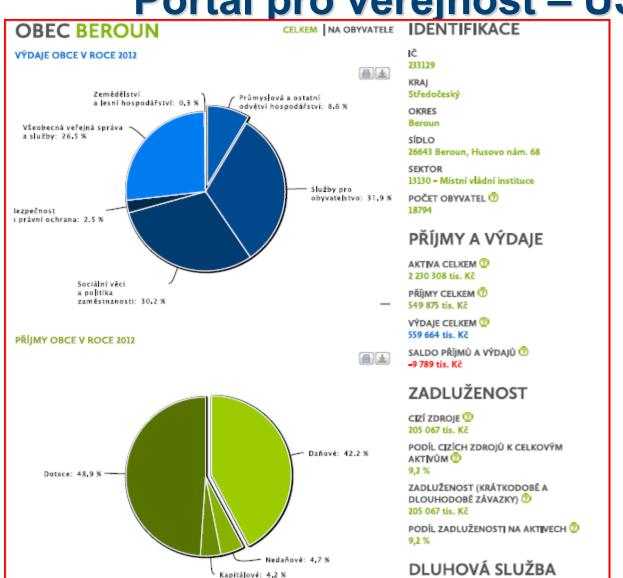
-7,4 %





ČESKÉ REPUBLIKY

Portál pro veřejnost – ÚSC







ČESKÉ REPUBLIKY

Portál pro veřejnost – Analytické reporty

- Blok analytické reporty bude plně využívat OLAP analytických prostředků business intelligence.
- Na úvodní stránce bude k dispozici přehled všech prezentovaných dat (datových zdrojů) společně s popisem a s přehledem Druhů ÚJ, na které se tato data vztahují.
- Uživatel zvolí, která data bude dále analyzovat dle vybraných parametrů.
- Po otevření reportu bude mít uživatel k dispozici klasickou OLAP analýzu nad vybranými daty, tj. možnost filtrování, rozpadu do řádků a sloupců, atd.
- Součástí bude i možnost exportu do MS Excel a PDF.
- Publikace dat v rámci aktivity OpenData.





ČESKÉ REPUBLIKY

Portál pro veřejnost – Analytické reporty



WEASURES (FINU)

MEASURES

ÚČETNÍ JEDNOTKA

ÚSTŘEDÍ

OKRAJ

DRUHOVÉ ČLENĚNÍ

POLOŽKA

POLOŽKA

ODVĚTVOVÉ ČLENĚNÍ

PARAGRAF

KAPITOLA

OBDOBÍ

0	NEJVĚTŠÍ VÝDAJE	12 %	4 048 489 100	4 048 489 100	4 048 489 100	4 048 489 100	4 048 489 100	4 048 489 100
0	NEJVĚTŠÍ VÝDAJE	12 %	2 048 489 131	2 048 489 131	2 048 489 131	2 048 489 131	2 048 489 131	2 048 489 131
	LEVEL 2	12 %	48 489 131	48 489 131	48 489 131	48 489 131	48 489 131	48 489 131
	LEVEL 21	12 %	2 048 489 10	2 048 489 10	2 048 489 10	2 048 489 10	2 048 489 10	2 048 489 10
Ф	NEJVĚTŠÍ VÝDAJE	12 %	1 048 489 131	1 048 489 131	1 048 489 131	1 048 489 131	1 048 489 131	1 048 489 131
0	NEJVĚTŠÍ VÝDAJE	12 %	8 048 489 131	8 048 489 131	8 048 489 131	8 048 489 131	8 048 489 131	8 048 489 131
0	NEJVĚTŠÍ VÝDAJE	12 %	4 048 489 100	4 048 489 100	4 048 489 100	4 048 489 100	4 048 489 100	4 048 489 100
0	NEJVĚTŠÍ VÝDAJE	12 %	2 048 489 131	2 048 489 131	2 048 489 131	2 048 489 131	2 048 489 131	2 048 489 131
	LEVEL 2	12 %	48 489 131	48 489 131	48 489 131	48 489 131	48 489 131	48 489 131
	LEVEL 21	12 %	2 048 489 10	2 048 489 10	2 048 489 10	2 048 489 10	2 048 489 10	2 048 489 10
0	NEJVĚTŠÍ VÝDAJE	12 %	1 048 489 131	1 048 489 131	1 048 489 131	1 048 489 131	1 048 489 131	1 048 489 131
0	NEJVĚTŠÍ VÝDAJE	12 %	8 048 489 131	8 048 489 131	8 048 489 131	8 048 489 131	8 048 489 131	8 048 489 131
0	NEJVĚTŠÍ VÝDAJE	12 %	4 048 489 100	4 048 489 100	4 048 489 100	4 048 489 100	4 048 489 100	4 048 489 100
•	NEJVĚTŠÍ VÝDAJE	12 %	2 048 489 131	2 048 489 131	2 048 489 131	2 048 489 131	2 048 489 131	2 048 489 131
	LEVEL 2	12 %	48 489 131	48 489 131	48 489 131	48 489 131	48 489 131	48 489 131
	LEVEL 21	12 %	2 048 489 10	2 048 489 10	2 048 489 10	2 048 489 10	2 048 489 10	2 048 489 10
0	největší výdaje	12 %	1 048 489 131	1 048 489 131	1 048 489 131	1 048 489 131	1 048 489 131	1 048 489 131
0	NEJVĚTŠÍ VÝDAJE	12 %	8 048 489 131	8 048 489 131	8 048 489 131	8 048 489 131	8 048 489 131	8 048 489 131
0	NEJVĚTŠÍ VÝDAJE	12 %	4 048 489 100	4 048 489 100	4 048 489 100	4 048 489 100	4 048 489 100	4 048 489 100
•	NEJVĚTŠÍ VÝDAJE	12 %	2 048 489 131	2 048 489 131	2 048 489 131	2 048 489 131	2 048 489 131	2 048 489 131
	LEVEL 2	12 %	48 489 131	48 489 131	48 489 131	48 489 131	48 489 131	48 489 131
	LEVEL 21	12 %	2 048 489 10	2 048 489 10	2 048 489 10	2 048 489 10	2 048 489 10	2 048 489 10
0	NEJVĚTŠÍ VÝDAJE	12 %	1 048 489 131	1 048 489 131	1 048 489 131	1 048 489 131	1 048 489 131	1 048 489 131
0	NEJVĚTŠÍ VÝDAJE	12 %	8 048 489 131	8 048 489 131	8 048 489 131	8 048 489 131	8 048 489 131	8 048 489 131
Θ	NEJVĚTŠÍ VÝDAJE	12 %	4 048 489 100	4 048 489 100	4 048 489 100	4 048 489 100	4 048 489 100	4 048 489 100
0	NEJVĚTŠÍ VÝDAJE	12 %	2 048 489 131	2 048 489 131	2 048 489 131	2 048 489 131	2 048 489 131	2 048 489 131



ČESKÉ REPUBLIKY

Prostor pro dotazy





ČESKÉ REPUBLIKY

Děkujeme za pozornost

